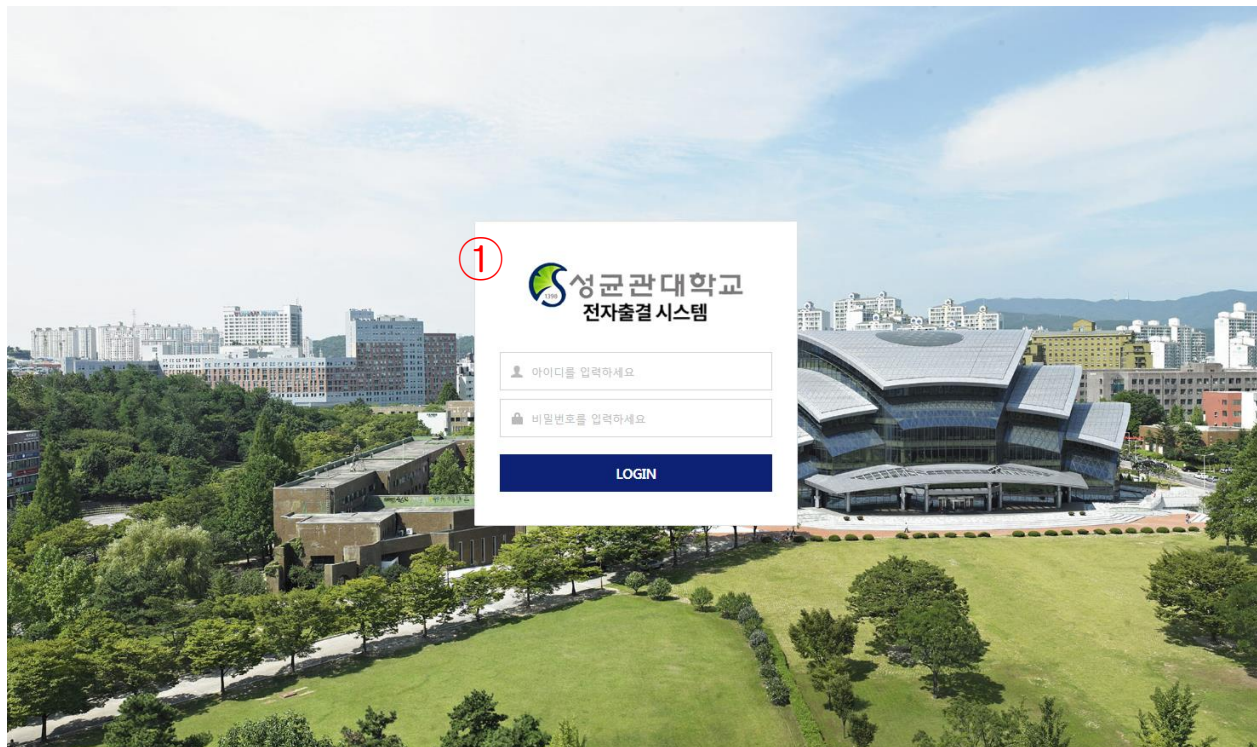


# 출석인정 신청방법 안내 (출결변경신청)

## 1) 전자 출결 시스템 접속하기



### ■ 화면 개요

성균관대학교 전자출결시스템 서비스  
<https://attend.skku.edu/> 로 접속한 화면입니다.

### ■ 화면 설명

① 본인의 아이디와 패스워드를 입력하여 로그인을 진행합니다. (킹고포탈 아이디, 패스워드와 동일)

## 2) 출결변경신청 목록



전자출결 시스템

LANGUAGE ▼ 님 로그아웃

TODAY 오후16:06  
2018-03-08 (목)

HOME

출결현황 조회

시간표 조회

강의정보 조회 1

출결변경신청

출결 공지

### 출결변경신청

학기선택 2018학년도 1학기 ▼

처리결과 전체 ▼

교과목명 전체 ▼

2

검색

**검색결과** 3

강의일시	학수번호/분반	교과목명	대표교강사	강의실	강의시간	출결처리		처리결과
						현재	요청	
2018.03.01	ZZZ9991-02	미래 전자출결 탐색	김준기	[22303] 제1공학관22동 3층 세미나실	목 21:00 - 21:50	출석	자각	승인

<< < 1 > >>

출결변경신청 등록
4



성균관대학교  
SUNGKYUNKWAN UNIVERSITY

개인정보처리방침 | 주소안내 | 학사일정 및 공지

바로가기 ▼

### ■ 화면 개요

학생이 신청한 출결변경신청 목록을 표시하는 화면입니다.

### ■ 화면 설명

- ① 출결변경신청을 선택합니다.
- ② 학기, 교과목명, 처리결과에 따른 출결변경신청 목록을 조회할 수 있습니다.
- ③ 검색 조건에 따른 출결변경신청 이력을 목록으로 표시합니다.
- ④ 출결변경신청 등록 버튼을 선택하여 등록 페이지로 이동합니다.

### 3) 출결변경신청 등록



전자출결 시스템

TODAY 오후16:16  
2018-03-08 (목)

HOME

출결현황 조회

시간표 조회

강의정보 조회

**출결변경신청**

출결 공지

COPYRIGHT 2017  
SUNGKYUNKWAN  
UNIVERSITY,  
ALL RIGHTS RESERVED.

출결변경신청

LANGUAGE ▼ | [User] 님 | 로그아웃

**신청정보**

강의선택	미래 전자출결 탐색 (ZZZ9991-02) ▼
강의시간	2018-03-01(목) 2100 ~ 2150 ▼
출결 상태	지각
신청상태	출석 ▼
변경사유	<div style="border: 1px solid #ccc; height: 20px;"></div>
증빙자료	3MB 이하 파일만 가능 <span style="float: right;">찾아보기</span>

입력 완료
취소

#### ■ 화면 개요

학생이 출결변경신청을 등록하는 화면입니다.


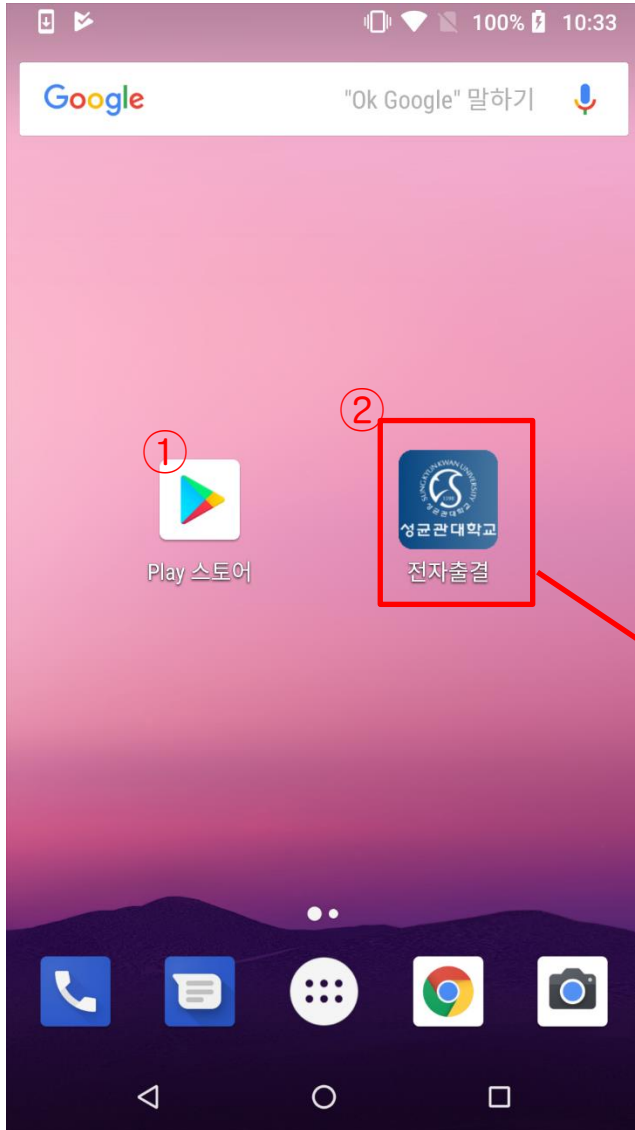
#### ■ 화면 설명

- ① 출결변경신청을 할 강의 정보를 입력합니다.
- ② 신청할 출결 정보를 입력합니다.  
(현재 출결상태는 강의시간 선택에 따라 자동으로 변경됩니다)
- ③ 입력완료 버튼을 선택하여 등록을 마무리합니다.

#### ※ 주의사항

- 출결변경신청은 사후 신청만 가능합니다. 교수님께 사전에 구두로 허락을 받으시더라도, WEB 신청 및 승인은 해당 결석일 수업시간 이후에 가능합니다.
- 기존의 서면양식(출석인정신청서, 출석인정사유확인서)은 제출 불가합니다.
- 증빙자료를 반드시 업로드 해야 합니다. 증빙자료 미업로드 시 신청이 불가능합니다.

## 1) Mobile APP 다운로드 및 실행



### ■ 화면 개요

본인 스마트 폰에서 ‘성균관대학교 전자출결’ 앱을 설치한 화면입니다.

### ■ 화면 설명

- ① 본인 스마트 폰이 안드로이드 OS인 경우는 구글 플레이스토어를, iOS인 경우는 앱 스토어 선택하여 접속합니다. 스토어 검색 창에 ‘**성균관대학교 전자출결**’를 입력하여 모바일 앱을 다운로드 받습니다.
- ② 앱 다운로드 및 설치가 완료 되면 본인 스마트폰에 전자출결 앱 아이콘이 생성 됩니다.
- ③ 앱을 선택하여 실행합니다.

### ■ 사용 조건

- ① Android 4.3 이상, iOS 8(iPhone 5s이상) 단말에서 사용 가능합니다.  
(안드로이드 2.3.3 이상에서도 모바일 앱 다운로드 가능하나 비콘 출결은 불가능)
- ② **블루투스**와 **위치서비스**가 반드시 **ON**으로 설정되어 있어야합니다.  
(단, 위치서비스(GPS)는 스마트폰 OS에서만 체크하며 전자출결 앱에서 위치 정보를 사용하거나 수집하지 않습니다.)

## 1-2) 인트로 > 로그인



성균관대학교

SUNGKYUNKWAN UNIVERSITY  
1398  
성균관대학교

전자출결 로그인

① 아이디를 입력하세요.

비밀번호를 입력하세요.

② ☐ 아이디 저장 ☐ 비밀번호 저장

☐ 자동 로그인


③ LOGIN

### ■ 화면 개요

전자출결 앱 로그인 화면입니다.

### ■ 화면 설명

- ① 본인의 아이디와 패스워드를 입력합니다.
- ② 편리한 로그인을 위하여 아이디/패스워드를 저장할 수 있습니다.
- ③ 로그인 버튼을 선택하여 사용자 인증을 진행합니다.



성균관대학교

TODAY 강의

설계 프로젝트(전자출결)

수업시간 : 2018년03월08일 15:00 ~ 15:50

담당교수 : [REDACTED] 교수님

학수번호 : ZZZ9991-07

출석하기  
출석인증전

2/16주

제1공학관22동 [22303] 세미나실

다음강의 : 종합설계-전자출결 (16:00 ~ 16:50)

제1공학관22동 [22303] 세미나실

나의 출결상황

출석 0회

결석 0회

지각 0회

출석확인 인증번호 출결변경신청

## 3) 출결변경신청 하기



## ■ 화면 개요

수강하는 강의에 대하여 출결변경 신청을 할 수 있는 화면입니다.

## ■ 화면 설명

- ① 학생이 등록한 출결변경신청 내역을 목록으로 표시합니다.
- ② 등록 버튼을 선택하여 출결변경 신청 페이지로 이동합니다.
- ③ 출결 변경신청할 내용을 입력하여 출결 변경 신청을 등록합니다.

## ※ 주의사항

- 출결변경신청은 사후 신청만 가능합니다. 교수님께 사전에 구두로 허락을 받으시더라도, WEB 신청 및 승인은 해당 결석일 수업시간 이후에 가능합니다.
- 기존의 서면양식(출석인정신청서, 출석인정사유확인서)은 제출 불가합니다.
- 증빙자료를 반드시 업로드 해야 합니다. 증빙자료 미업로드 시 신청이 불가능합니다.